

# Guía de llenado

## Formulario de inscripción a la MGIA

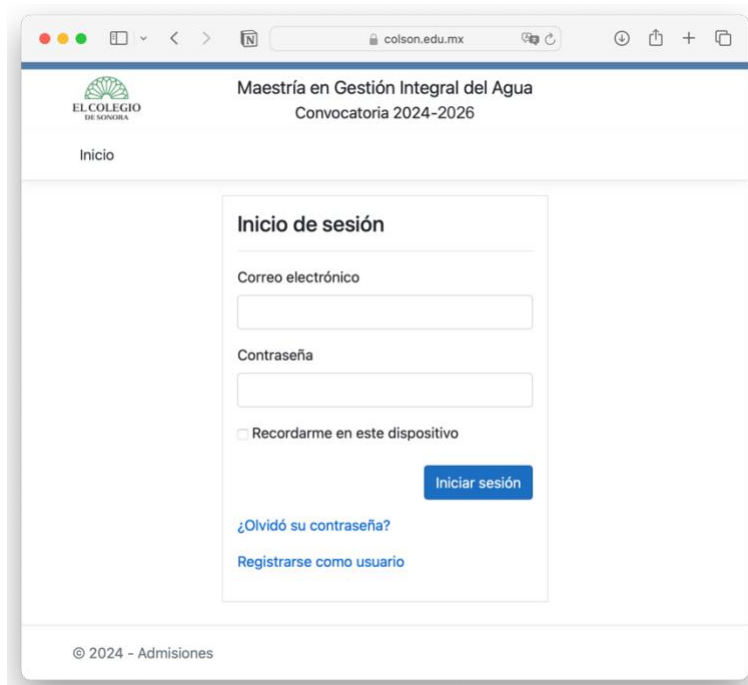
**Gracias** por su interés en nuestro programa, este es el primer paso de una experiencia educativa que transformará tu vida.



- Es importante leer la esta guía para el llenado del formulario.
- El formulario se puede guardar y ser llenado en varias sesiones.
- Una vez completado el formulario pinche el botón “enviar”.
- En caso de problemas con el funcionamiento del sitio, no dude en contactarnos.

## Paso 1: Ir a la página

Para abrir el formulario [haga clic aquí](https://www.colson.edu.mx/admisiones/mgia). También lo puede ingresar manualmente como: <https://www.colson.edu.mx/admisiones/mgia>



## Paso 2: Registrarse como usuario

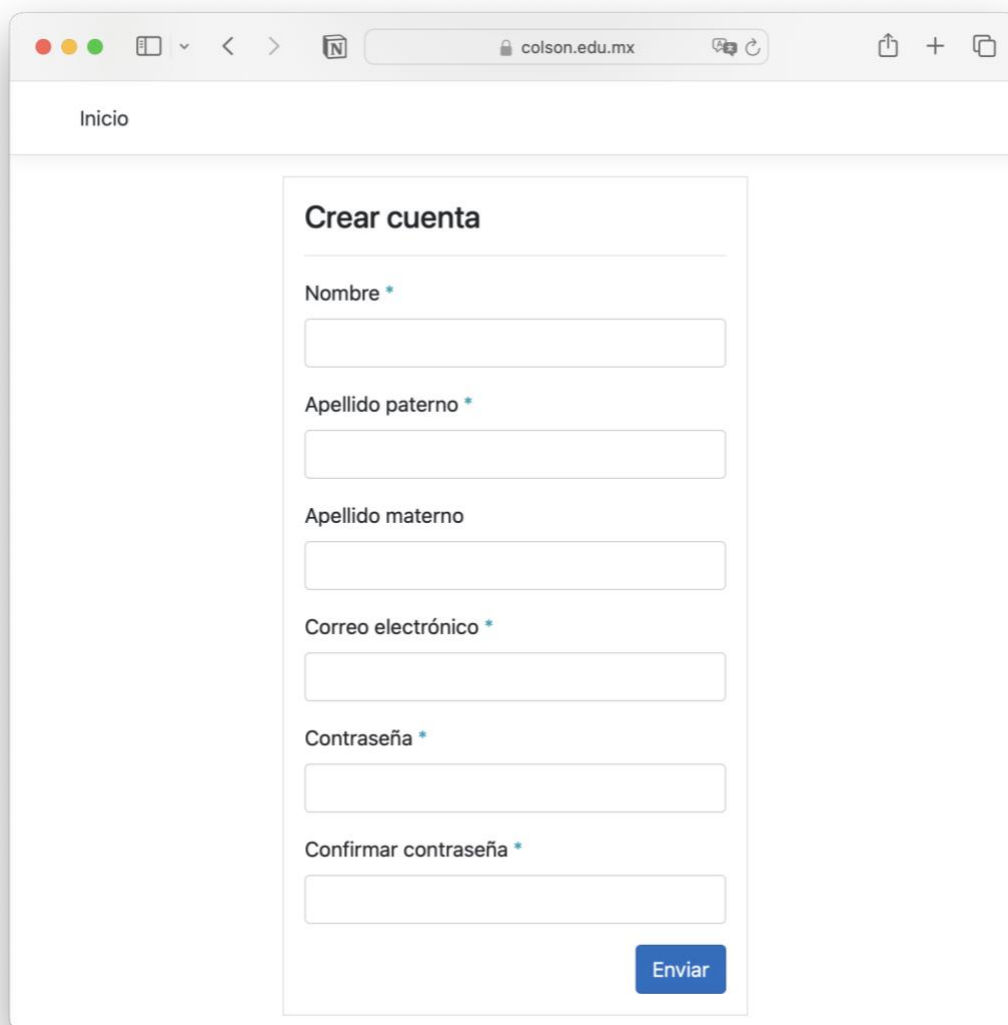
En la ventana inicial del formulario, la primera vez abierto dar clic en **"Registro como usuario"**. Llene los campos que se le solicitan, asegúrese de guardar su contraseña, pinche enviar. Recibirá un correo electrónico de: **Sistemas Colson** [siacad@colson.edu.mx](mailto:siacad@colson.edu.mx) (en caso de no encontrarlo, revise sus bandejas de "spam" y correos no deseados).

**Nota:**

La contraseña debe contener al menos un carácter no alfanumérico.

La contraseña debe contener al menos un dígito.

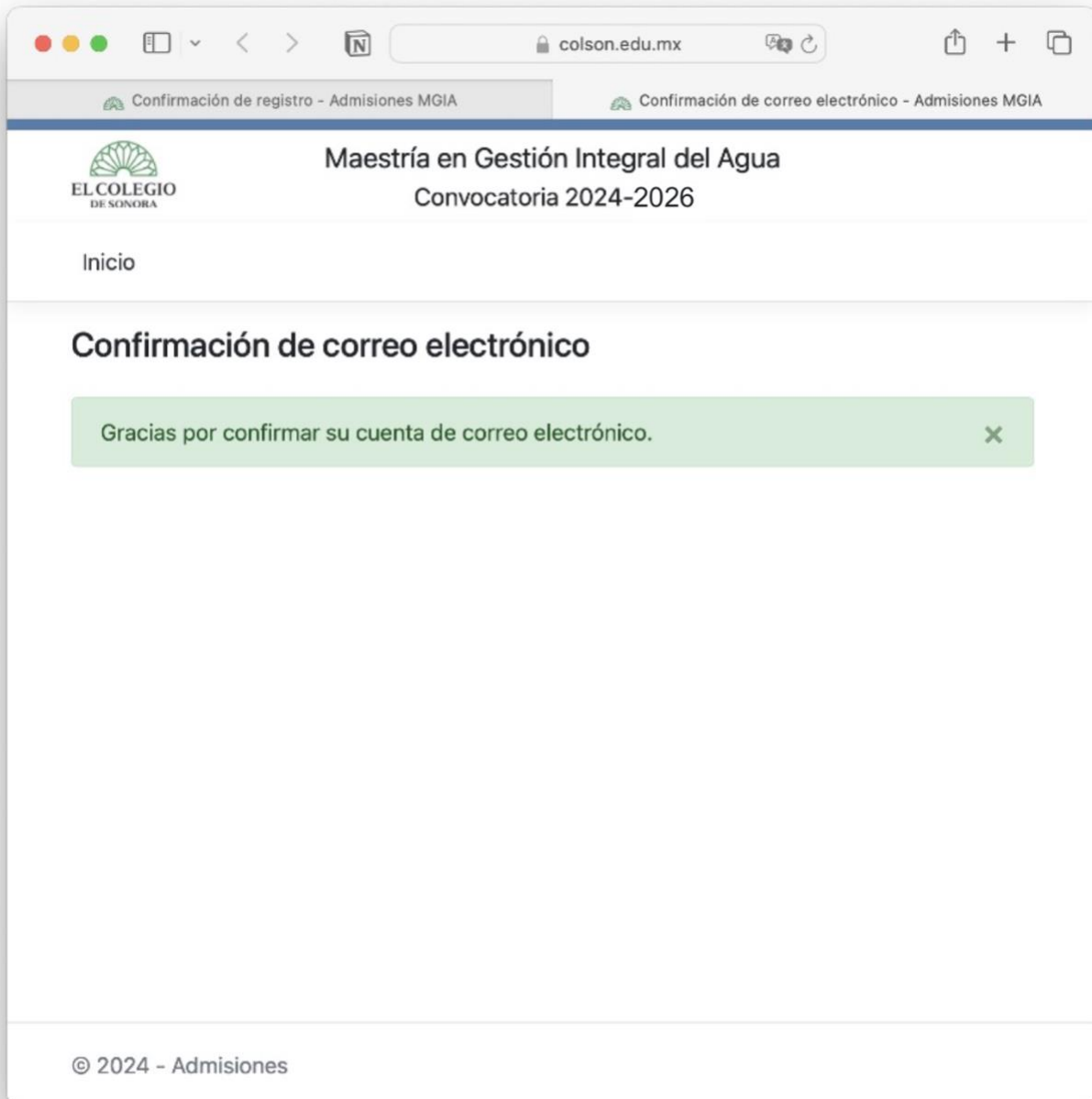
La contraseña debe contener al menos una letra mayúscula.



The image shows a web browser window with the address bar displaying 'colson.edu.mx'. The page title is 'Inicio'. The main content area features a registration form titled 'Crear cuenta'. The form includes the following fields: 'Nombre \*', 'Apellido paterno \*', 'Apellido materno', 'Correo electrónico \*', 'Contraseña \*', and 'Confirmar contraseña \*'. Each field is represented by a text input box. A blue button labeled 'Enviar' is located at the bottom right of the form.

### Paso 3: Ingrese al formulario

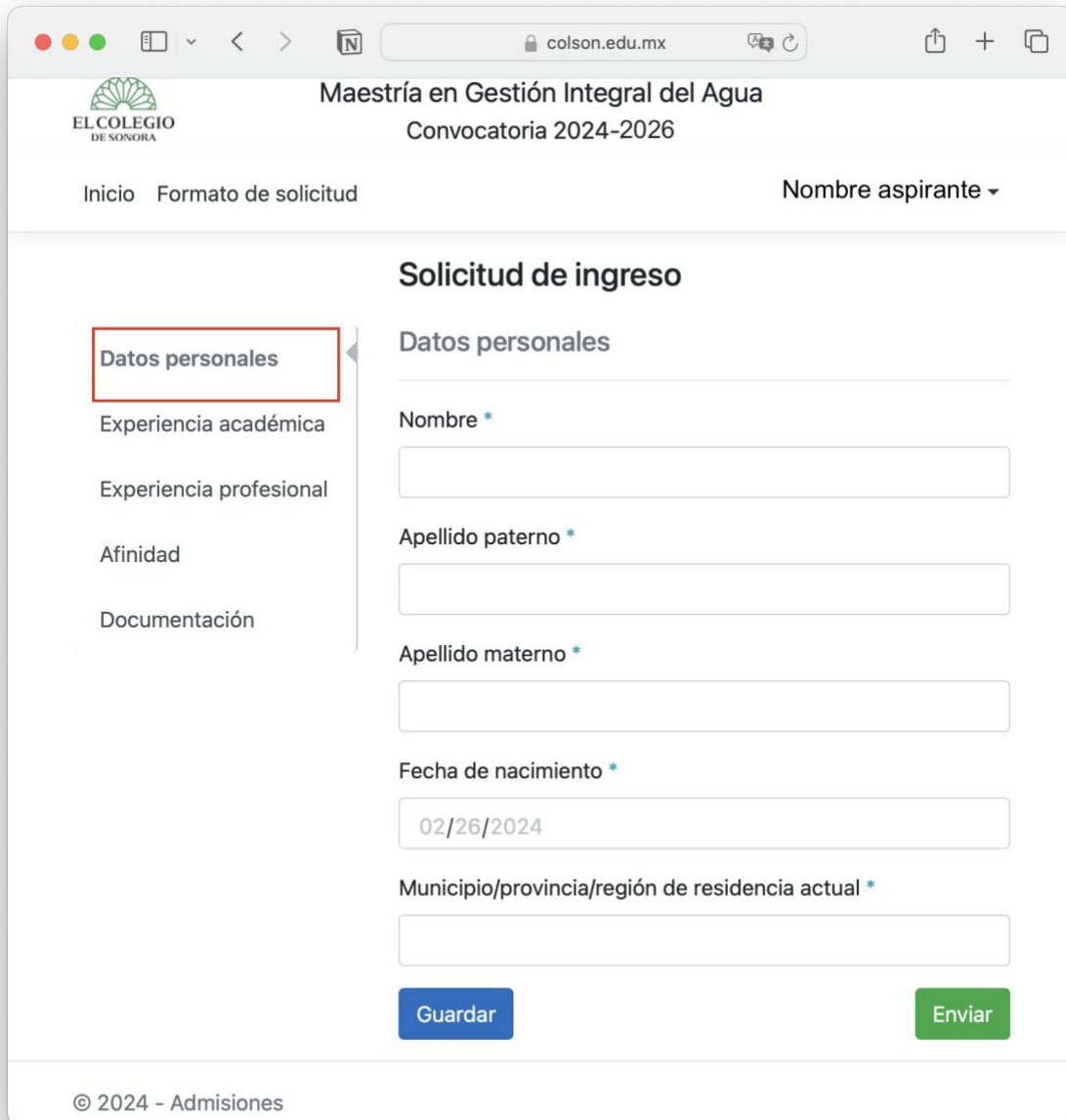
Dar clic en **"Inicio"** para ingresar al formulario. Requerirá de su correo electrónico y contraseña.



The screenshot shows a web browser window with the URL `colson.edu.mx`. The page title is "Confirmación de correo electrónico - Admisiones MGIA". The header features the logo of "EL COLEGIO DE SONORA" and the text "Maestría en Gestión Integral del Agua Convocatoria 2024-2026". Below the header, there is a button labeled "Inicio". The main content area is titled "Confirmación de correo electrónico" and displays a green message box that says "Gracias por confirmar su cuenta de correo electrónico." with a close button (X). The footer contains the text "© 2024 - Admisiones".

## Paso 4: Datos personales

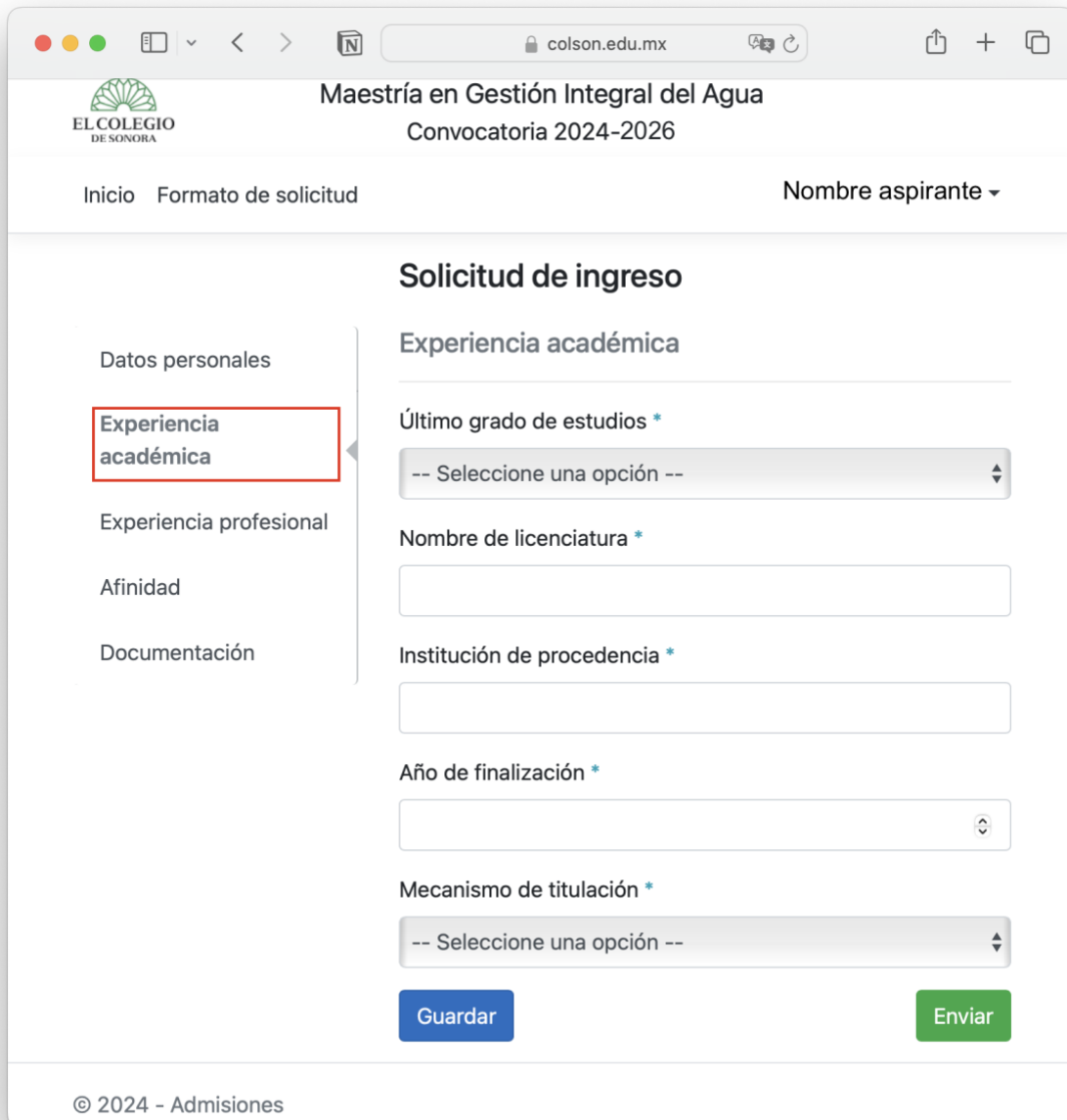
Los campos con asterisco azul son obligatorios. Una vez llenados todos los campos de esta sección, pinchar el botón de **guardar** y le indicará en la parte de arriba del formulario en un recuadro en verde que **"La información se almacenó correctamente"**. Después dé clic en la sección siguiente en el menú de la izquierda.



The screenshot shows a web browser window with the URL 'colson.edu.mx'. The page title is 'Maestría en Gestión Integral del Agua Convocatoria 2024-2026'. The navigation bar includes 'Inicio', 'Formato de solicitud', and 'Nombre aspirante'. The main content area is titled 'Solicitud de ingreso' and features a sidebar menu with 'Datos personales' (highlighted with a red box), 'Experiencia académica', 'Experiencia profesional', 'Afinidad', and 'Documentación'. The 'Datos personales' section contains the following fields: 'Nombre \*', 'Apellido paterno \*', 'Apellido materno \*', 'Fecha de nacimiento \*' (with the value '02/26/2024'), and 'Municipio/provincia/región de residencia actual \*'. At the bottom of the form are two buttons: 'Guardar' (blue) and 'Enviar' (green). The footer indicates '© 2024 - Admisiones'.

## Paso 5: Experiencia académica

Se refiere a su educación formal y su máximo grado obtenido: Licenciatura, maestría o doctorado. Después se le solicita el nombre de su grado de licenciatura (por ejemplo: Ingeniero Industrial) de la institución educativa donde obtuvo su grado de licenciatura (por ejemplo: Universidad de Sonora) y el año en que obtuvo su título. Al final se le solicita que especifique el mecanismo de titulación. Una vez completada, **guarde** y pase a la sección de **"Experiencia profesional"**.



The screenshot shows a web browser window with the URL `colson.edu.mx`. The page header includes the logo of **EL COLEGIO DE SONORA** and the text **Maestría en Gestión Integral del Agua Convocatoria 2024-2026**. Below the header, there are navigation links: **Inicio** and **Formato de solicitud**, and a dropdown menu for **Nombre aspirante**.

The main content area is titled **Solicitud de ingreso** and contains a sidebar with the following options: **Datos personales**, **Experiencia académica** (highlighted with a red box), **Experiencia profesional**, **Afinidad**, and **Documentación**.

The **Experiencia académica** section includes the following fields:

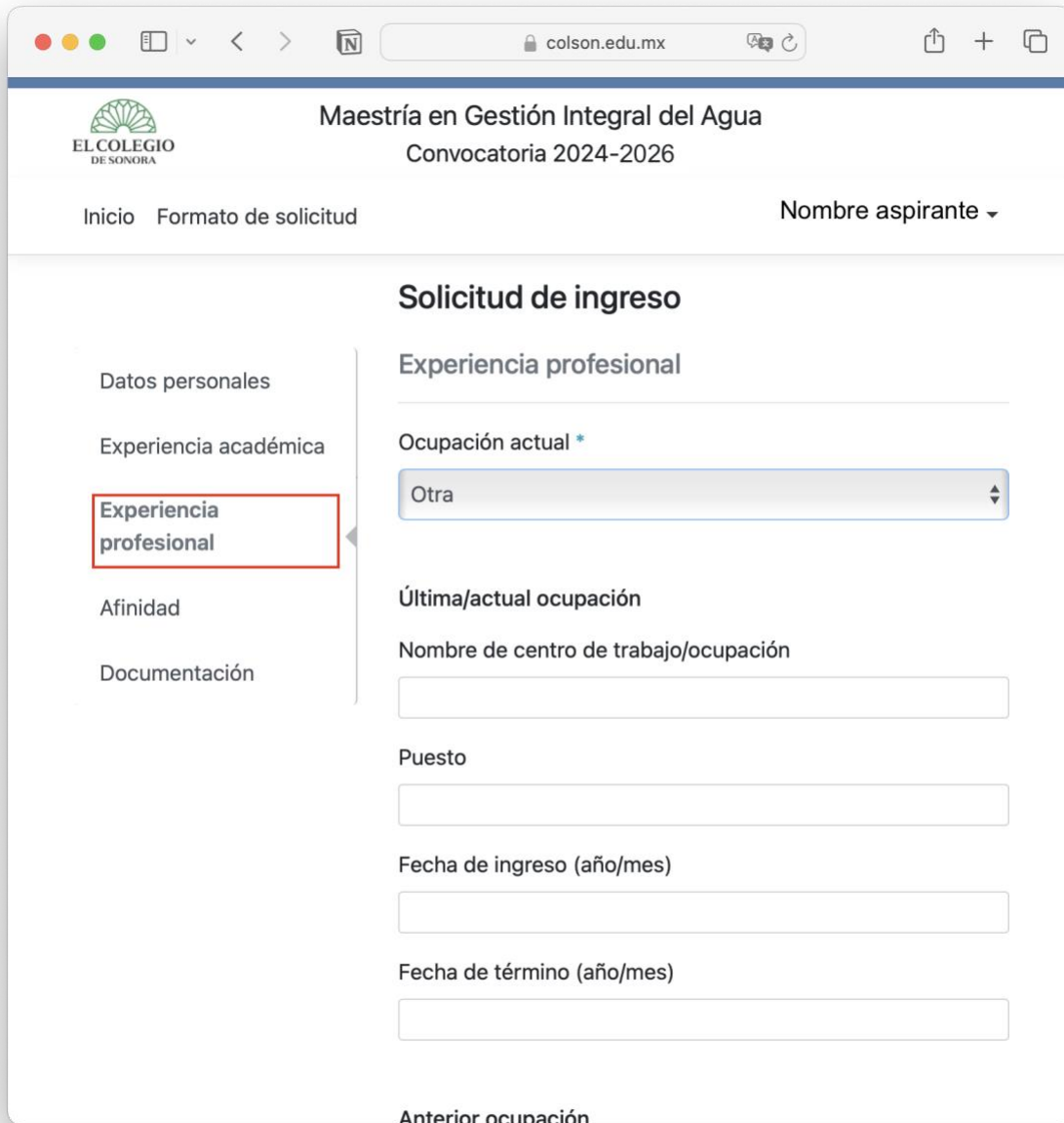
- Último grado de estudios \***: A dropdown menu with the placeholder text **-- Seleccione una opción --**.
- Nombre de licenciatura \***: A text input field.
- Institución de procedencia \***: A text input field.
- Año de finalización \***: A text input field with a calendar icon on the right.
- Mecanismo de titulación \***: A dropdown menu with the placeholder text **-- Seleccione una opción --**.

At the bottom of the form, there are two buttons: **Guardar** (blue) and **Enviar** (green).

The footer of the page reads: **© 2024 - Admisiones**.

## Paso 6: Experiencia profesional

Especificar su trabajo u ocupación actual; y en su caso, sus dos últimos trabajos, que vienen como: “Anterior ocupación”. El formato para las fechas es el siguiente: aaaa/mm (ej. 2020/08). Al llenar los campos, pinche el botón de guardar; pase a la siguiente sección.



colson.edu.mx

EL COLEGIO DE SONORA

Maestría en Gestión Integral del Agua  
Convocatoria 2024-2026

Inicio Formato de solicitud Nombre aspirante ▾

### Solicitud de ingreso

#### Experiencia profesional

Datos personales

Experiencia académica

**Experiencia profesional**

Afinidad

Documentación

Ocupación actual \*

Otra

Última/actual ocupación

Nombre de centro de trabajo/ocupación

Puesto

Fecha de ingreso (año/mes)

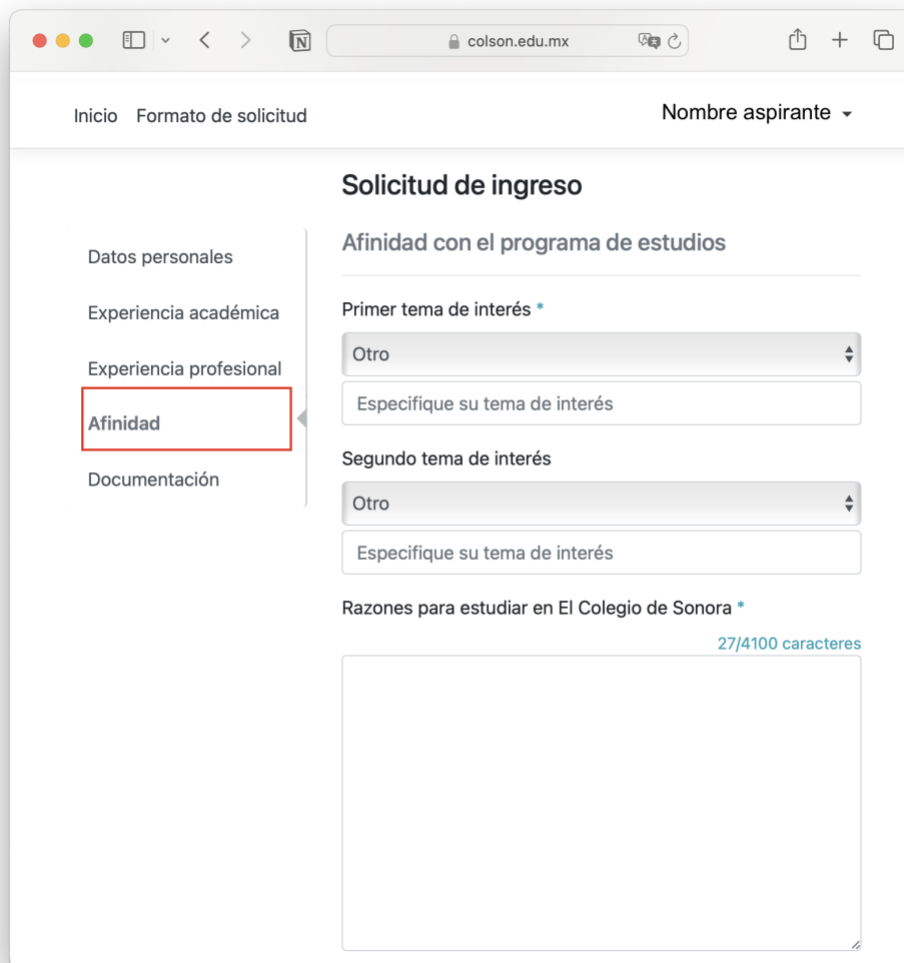
Fecha de término (año/mes)

Anterior ocupación

## Paso 7: Afinidad

En esta sección nos gustaría poder ubicar su tema de interés dentro de algunas categorías preestablecidas, o bien alguna otra que usted defina. Se le pide que exprese en alrededor de 600 palabras qué lo motivó a elegir la MGIA de El Colegio de Sonora, qué le atrajo del programa y en general las expectativas que tiene de éste.

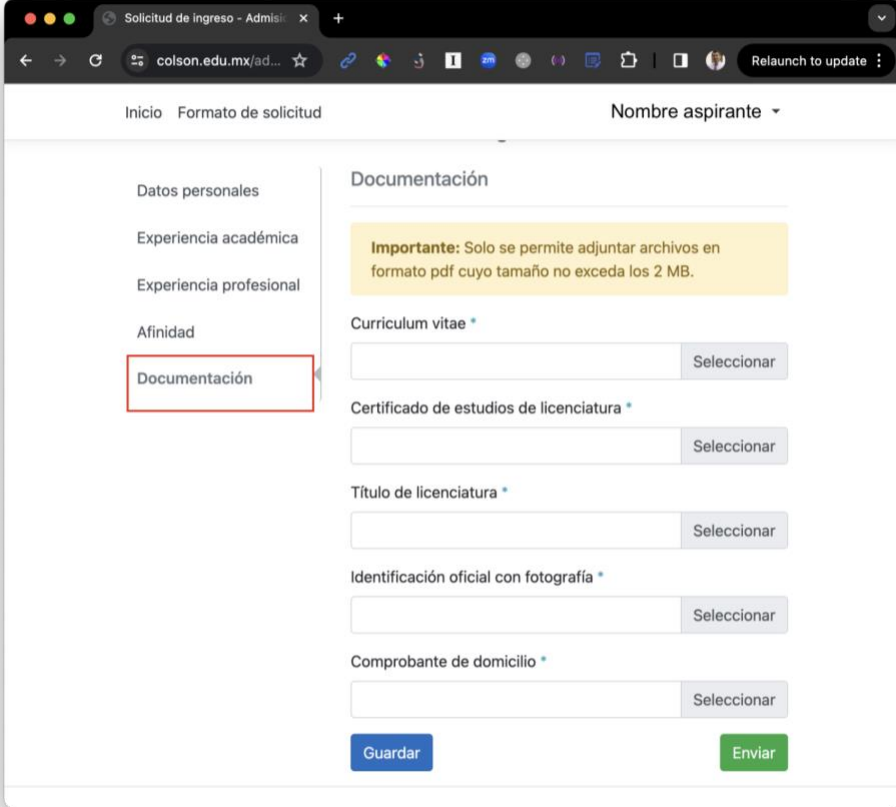
También debe de adjuntar **ensayo original** en idioma español (solo permite subir archivos en formato PDF de tamaño menor a 2 megabytes) de mínimo de tres y máximo seis páginas, tamaño carta, letra normal 12 puntos, doble espacio, márgenes simétricos de una pulgada. La estructura sugerida es que incluya un título, introducción, contexto o antecedentes, problema de estudio, objetivo general, y desarrollo sobre la importancia, su relación con el tema de gestión hídrica que propone para desarrollarlo como tesis/tesina; puede agregar gráficas y referencias bibliográficas. **Se verificará la originalidad:** A) Que no se infrinja en plagio; y B) Que no sean contenidos generados con modelos de inteligencia artificial como ChatGPT, Bard u otros.



The screenshot shows a web browser window with the URL `colson.edu.mx`. The page is titled "Solicitud de ingreso" and has a navigation bar with "Inicio", "Formato de solicitud", and "Nombre aspirante". On the left, a sidebar lists sections: "Datos personales", "Experiencia académica", "Experiencia profesional", "Afinidad" (highlighted with a red box), and "Documentación". The main content area is titled "Afinidad con el programa de estudios". It contains two sections for "Primer tema de interés" and "Segundo tema de interés", each with a dropdown menu (currently set to "Otro") and a text input field labeled "Especifique su tema de interés". Below these is a section for "Razones para estudiar en El Colegio de Sonora" with a character count of "27/4100 caracteres" and a large text area for the response.

## Paso 8: Documentación

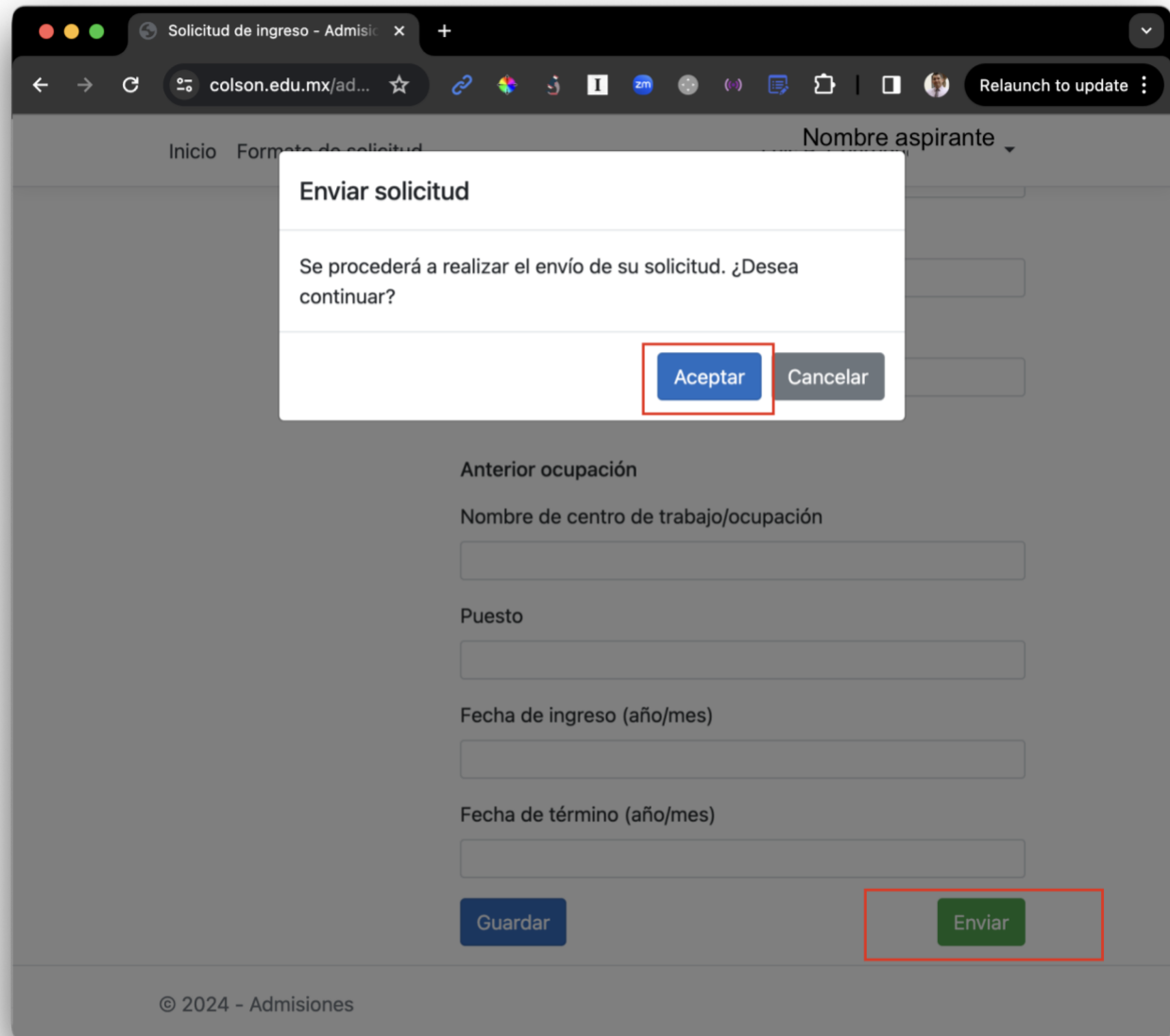
- Solo se pueden adjuntar archivos en formato PDF de tamaño menor a 2 megabytes.
- Adjuntar archivos en formato PDF con buena resolución (300 DPI o la máxima que permita el tamaño del archivo).
- Copias simples del certificado de estudios y el título de licenciatura, **solo los seleccionados deberán remitir al momento de la inscripción copias legalizadas y certificadas ante notario público.**
- Certificado de estudio de licenciatura. Con el desglose de asignaturas cursadas y las calificaciones obtenidas. Si el certificado no lo incluye, agregar constancia oficial que acredite el promedio general.
- Identificación con fotografía. Documento (cédula, carnet, credencial, etc.) de identificación oficial con fotografía emitido por el gobierno, que sea reconocido ampliamente dentro de su país de origen. Para el caso de México se requiere credencial del INE vigente. En caso de contar con pasaporte vigente puede adjuntarse para cumplir este requerimiento.
- Comprobante de domicilio, puede ser el último recibo de pago de un servicio como es el agua, electricidad, u otro.





## Paso 9: Enviar la solicitud

Una vez que ya está seguro de que el formulario se llenó correctamente, que adjuntó los archivos correctos, puede enviar la solicitud. Al final deberá de haber recibido un correo electrónico con la confirmación de que la solicitud fue enviada.



The screenshot shows a web browser window with the URL `colson.edu.mx/ad...`. A modal dialog box titled "Enviar solicitud" is centered on the screen. The dialog contains the text: "Se procederá a realizar el envío de su solicitud. ¿Desea continuar?". Below the text are two buttons: "Aceptar" (highlighted with a red box) and "Cancelar". In the background, a form is visible with fields for "Anterior ocupación", "Nombre de centro de trabajo/ocupación", "Puesto", "Fecha de ingreso (año/mes)", and "Fecha de término (año/mes)". At the bottom of the form are two buttons: "Guardar" and "Enviar" (highlighted with a red box). The footer of the page reads "© 2024 - Admisiones".

## Solicitud de ingreso

### Datos personales

Experiencia académica

Experiencia profesional

Afinidad

Documentación

El envío de su solicitud ha sido realizado con éxito.



### Datos personales

Nombre \*

Nombre

Apellido paterno \*

Apellido

Apellido materno \*

Apellido

Fecha de nacimiento \*

06/20/2024